



TUTORIAL CRIAR E-MAIL ACADÊMICO UNIFIMES PELO SIPEC

ESTE TUTORIAL AUXILIA A CRIAÇÃO
DO E-MAIL INSTITUCIONAL ACADÊMICO DA UNIFIMES
POR MEIO DA PLATAFORMA SIPEC



Centro Universitário
de Minas



PASSOS PARA CADASTRAR NO E-MAIL ACADÊMICO

- 1) Acessar o SIPEC, através do endereço
- <http://sipec.fimes.edu.br>
- SE VOCÊ TIVER CADASTRO NO SIPEC PODE IR DIRETAMENTE PARA O PASSO 4.
- CASO AINDA NÃO TEM CADASTRO NO SIPEC TERÁ QUE SE CADASTRAR NELE PRIMEIRO SEGUINDO INSTRUÇÕES DO PASSO 2.

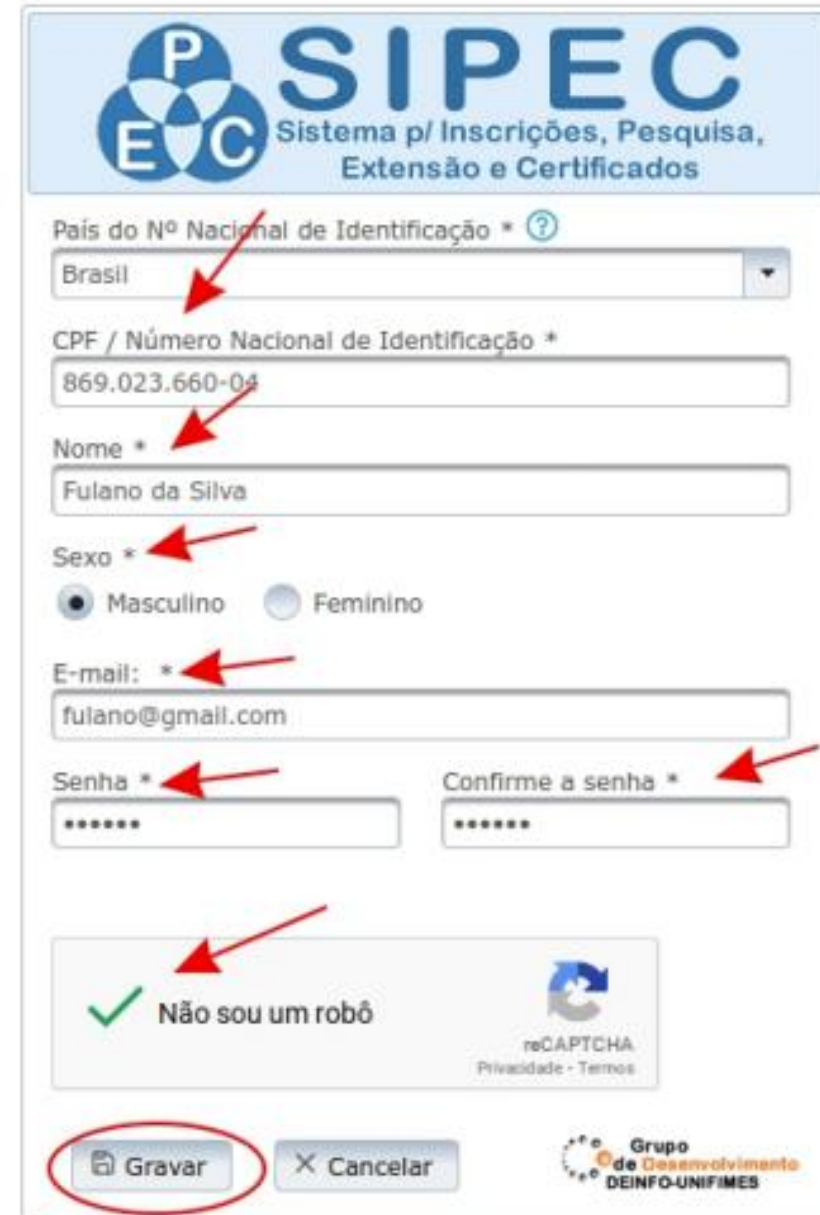
- 2) Caso não tenha, clique sobre a opção “Cadastre-se”



The image shows the SIPEC (Sistema de Inscrições, Pesquisa, Extensão e Certificados) login and registration interface. At the top, there is a header with the SIPEC logo and the text "Sistema de Inscrições, Pesquisa, Extensão e Certificados". Below the header, there are three flags: Brazil, Spain, and the United States. The main form contains the following fields and options:

- País do Nº Nacional de Identificação:** A dropdown menu with "Brasil" selected.
- CPF / Número Nacional de Identificação:** A text input field.
- Senha:** A password input field.
- reCAPTCHA:** A checkbox labeled "Não sou um robô" and a reCAPTCHA logo with links for "Privacidade" and "Termos".
- Buttons:** "Entrar" (login), "Cadastre-se" (register, circled in red), and "Esqueceu a senha?" (forgot password).
- Footer:** Logo for "Grupo de Desenvolvimento DEINFO-UNIFIMES".

- 3) Preencha os dados solicitados e clique sobre o botão
- “Gravar”



The image shows a registration form for SIPEC (Sistema p/ Inscrições, Pesquisa, Extensão e Certificados). The form includes the following fields and elements:

- SIPEC Logo:** A logo with the letters P, E, and C in a circle, next to the text "SIPEC Sistema p/ Inscrições, Pesquisa, Extensão e Certificados".
- País do N° Nacional de Identificação * ?**: A dropdown menu with "Brasil" selected.
- CPF / Número Nacional de Identificação ***: A text input field containing "869.023.660-04".
- Nome ***: A text input field containing "Fulano da Silva".
- Sexo ***: Two radio buttons, "Masculino" (selected) and "Feminino".
- E-mail: ***: A text input field containing "fulano@gmail.com".
- Senha ***: A text input field with masked characters "*****".
- Confirme a senha ***: A text input field with masked characters "*****".
- reCAPTCHA:** A checkbox labeled "Não sou um robô" with a green checkmark, and a "reCAPTCHA" logo with links for "Privacidade" and "Termos".
- Buttons:** A "Gravar" button (circled in red) and a "Cancelar" button.
- Footer:** A logo for "Grupo de Desenvolvimento DEINFO-UNIFIMES".



PASSOS PARA CADASTRAR NO E-MAIL ACADÊMICO

- 4) Na tela de autenticação, informe o CPF e a senha cadastrada e clique sobre o botão
- “Entrar”

The image shows the SIPEC login interface. At the top, there's a header with the SIPEC logo and the text 'Sistema p/ Inscrições, Pesquisa, Extensão e Certificados'. Below this, there are three flags: Brazil, Spain, and the USA. A blue message box states: 'Dados gravados com sucesso. Detalhe: Os dados de acesso foram enviados para o e-mail informado.' The main form has three fields: 'País do Nº Nacional de Identificação:' with a dropdown menu showing 'Brasil'; 'CPF / Número Nacional de Identificação:' with the value '869.023.660-04'; and 'Senha:' with a masked password field. Below these fields is a reCAPTCHA section with a green checkmark and the text 'Não sou um robô'. At the bottom, there are three buttons: 'Entrar' (circled in red), 'Cadastre-se', and 'Esqueceu a senha?'. The footer includes the logo for 'Grupo de Desenvolvimento DEINFO-UNIFIMES'.



PASSOS PARA CADASTRAR NO E-MAIL ACADÊMICO

- 5) Após a autenticação, clique sobre a opção “Criar conta de e-mail (SOMENTE P/ ACADÊMICOS)”.

SIPEC
Sistema p/ Inscrições, Pesquisa, Extensão e Certificados

44:36
Usuário: 86902366004
[→ Sair]

▼ Início

- Perfil - Meus dados
- Meus certificados
- Evento
- Processo Seletivo/Concurso
- Criar conta de e-mail (SOMENTE P/ ACADÊMICOS)**

Bem Vindo ao SIPEC - Sistema p/ Inscrições, Pesquisa, Extensão e Certificados.

EVENTO
Evento

Processo Seletivo/Concurso
Cadastrar/Editar Proposta de Extensão

EXTENSÃO UNIFIMES
Cadastrar/Editar Proposta de Extensão

PESQUISA UNIFIMES
Cadastrar/Editar Proposta de pesquisa

ENSINO UNIFIMES
Cadastrar/Editar Proposta de Evento de Ensino

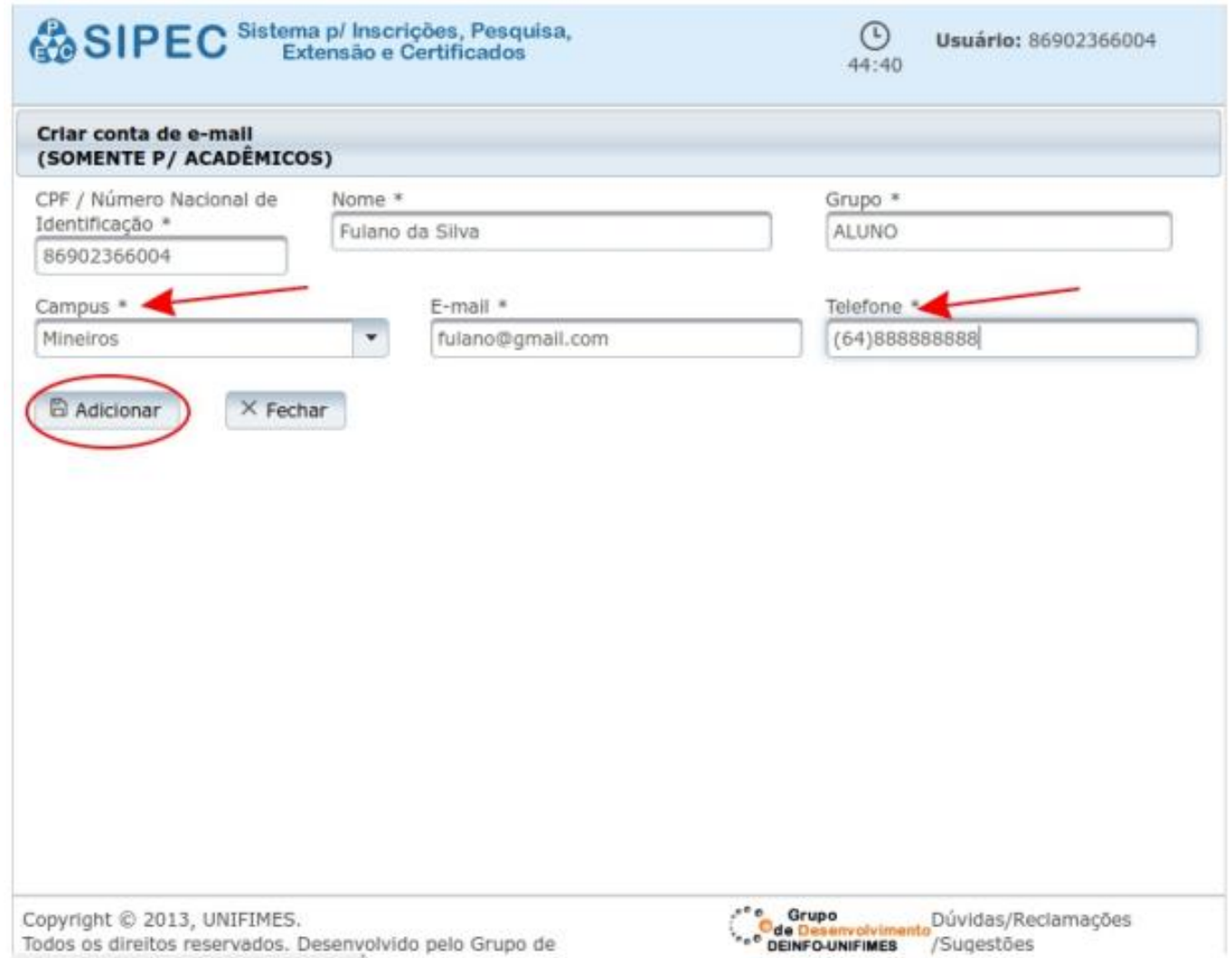
E-mail Unifimes
Criar conta de e-mail (SOMENTE P/ ACADÊMICOS)

Copyright © 2013, UNIFIMES.
Todos os direitos reservados. Desenvolvido pelo Grupo de Desenvolvimento do DEINFO - UNIFIMES

Grupo de Desenvolvimento
DEINFO-UNIFIMES

Dúvidas/Reclamações /Sugestões
deinfo@unifimes.edu.br

- 6) Na tela de criação que foi aberta, confira o “Campus” e o “Telefone”. Quando estiver tudo certo, clique sobre o
- botão “Adicionar”.



SIPEC Sistema p/ Inscrições, Pesquisa, Extensão e Certificados

Usuário: 86902366004
44:40

Criar conta de e-mail (SOMENTE P/ ACADÊMICOS)

CPF / Número Nacional de Identificação *	Nome *	Grupo *
86902366004	Fulano da Silva	ALUNO
Campus *	E-mail *	Telefone *
Mineiros	fulano@gmail.com	(64)88888888

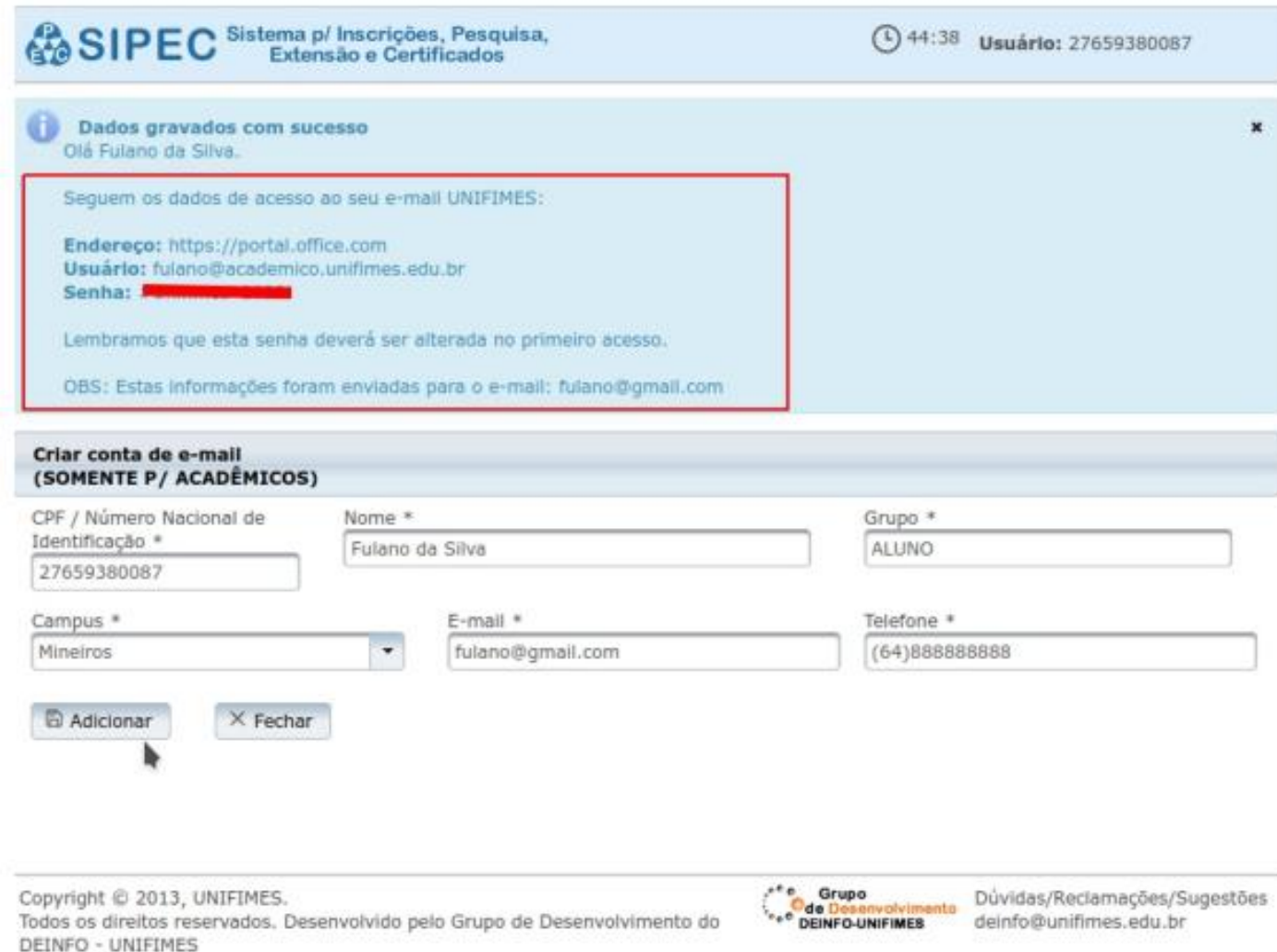
Adicionar **X Fechar**

Copyright © 2013, UNIFIMES. Todos os direitos reservados. Desenvolvido pelo Grupo de

Grupo de Desenvolvimento DEINFO-UNIFIMES

Dúvidas/Reclamações /Sugestões

- 7) Pronto. Caso o e-mail ainda não exista e os dados tenham sido digitados corretamente, o seu e-mail estará pronto. Os detalhes de acesso serão exibidos na tela e enviados para o e-mail informado na criação do usuário no SIPEC.



SIPEC Sistema p/ Inscrições, Pesquisa, Extensão e Certificados 44:38 Usuário: 27659380087

Dados gravados com sucesso
Olá Fulano da Silva.

Seguem os dados de acesso ao seu e-mail UNIFIMES:

Endereço: <https://portal.office.com>
Usuário: fulano@academico.unifimes.edu.br
Senha: [REDACTED]

Lembramos que esta senha deverá ser alterada no primeiro acesso.


OBS: Estas informações foram enviadas para o e-mail: fulano@gmail.com

Criar conta de e-mail (SOMENTE P/ ACADÊMICOS)

CPF / Número Nacional de Identificação * Nome * Grupo *

Campus * E-mail * Telefone *

Copyright © 2013, UNIFIMES.
Todos os direitos reservados. Desenvolvido pelo Grupo de Desenvolvimento do DEINFO - UNIFIMES

 Dúvidas/Reclamações/Sugestões
deinfo@unifimes.edu.br



PASSOS PARA CADASTRAR NO E-MAIL ACADÊMICO

- 8) Agora é só acessar <https://portal.office.com> e utilizar com o usuário e senha apresentado no passo 7

Microsoft

Entrar


Email, telefone ou Skype

Não tem uma conta? [Crie uma!](#)

Não consegue acessar sua conta?

[Voltar](#) [Avançar](#)

Opções de entrada



Centro Universitário de Minas

← aluno@academico.unifimes.edu.br

Insira a senha

Senha

[Esqueci minha senha](#)

[Entrar](#)